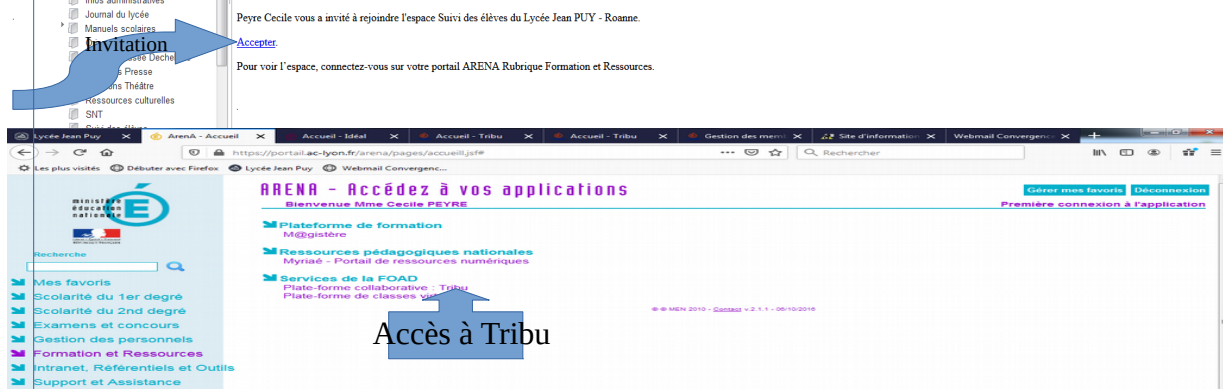
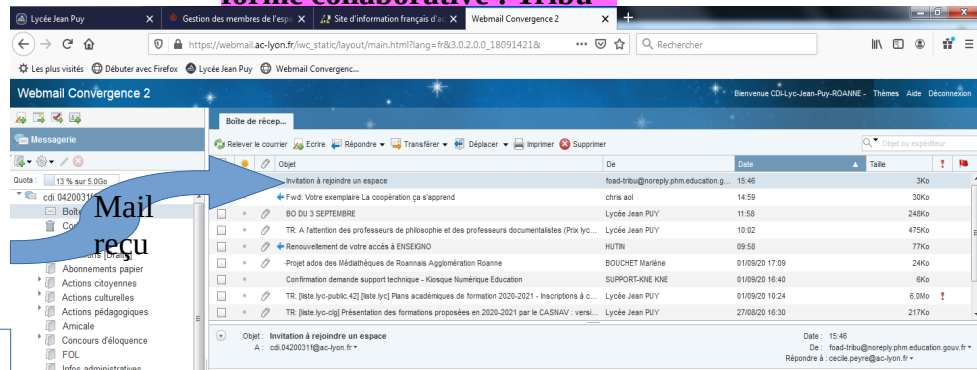


Mode d'emploi pour accéder à Tribu

Ouvrez le mail qui contient votre invitation et acceptez l'invitation puis allez dans **ARENA** : Cliquez sur **formations et ressources** : puis cliquez dans **services de la FOAD** et enfin sur **plateforme collaborative : Tribu**

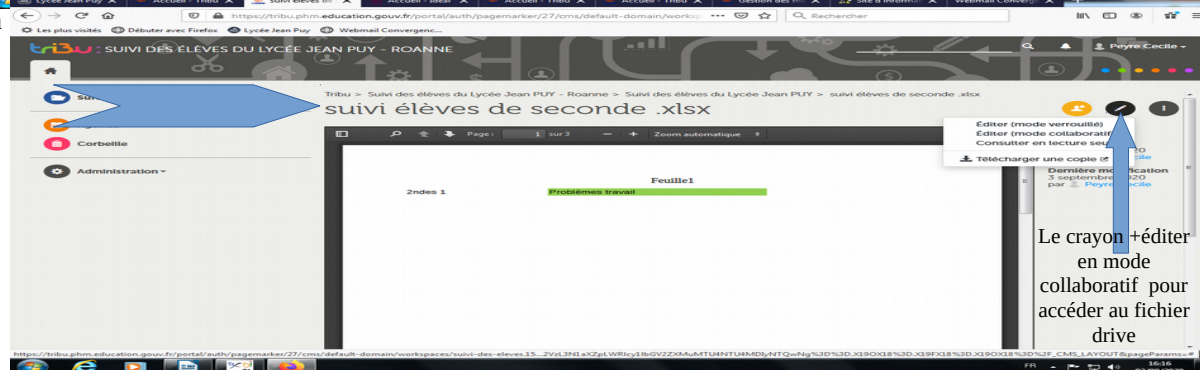


Cliquez sur Suivi des élèves du lycée Jean Puy puis sur le fichier auquel vous collaborez (par exemple : suivi élèves de seconde)

Cliquez sur le petit crayon en haut à droite afin d'afficher le fichier excel (Choisir mode collaboratif).

Ensuite Tribu s'utilise comme un **drive classique**. Vos modifications s'enregistrent automatiquement

Pensez à mettre **votre nom** et **la date** quand vous ajoutez un commentaire pour plus de lisibilité



Le crayon + éditer en mode collaboratif pour accéder au fichier drive